



# Etherpad - Verfügbarkeit einstellen


Ab 28.11.2022

- Created on 25. Nov 2022, last modified by [Karall Eva](#) on 03. Dec 2022

In den Einstellungen eines **Etherpads** gibt es jetzt auch wie bei anderen Aktivitäten in Moodle die Möglichkeit, einen **Verfügbarkeitszeitraum** festzulegen.

### Verfügbarkeit

Geöffnet:  24 November 2022 12:00  ☒ Aktivieren


Geschlossen: 24 November 2022 13:00  ☒ Aktivieren




#### Hinweis









Sie müssen ein Häkchen bei **Aktivieren** setzen, damit Sie Datum und/oder Uhrzeit einstellen können.

Wenn das Etherpad aufgerufen wird, werden die Verfügbarkeitsdaten links oben angezeigt.



**Geöffnet:** Donnerstag, 24. November 2022, 12:00  
**Geschlossen:** Donnerstag, 24. November 2022, 13:00

 **Etherpad**

**B I U**        

Text in Etherpad  
via Moodle

[Moodle](#)