

Forum

Richten Sie ein Forum ein, um den Teilnehmer/innen Ihres Kurses die Gelegenheit zur Diskussion zu geben.

Weitere Möglichkeiten: * Verschiedene Forentypen * Dateianhänge * Bilder einbinden * Foren abonnieren * Forumsbeiträge bewerten * Gruppenarbeit.



Hinweis: Im **Ankündigungsforum** können ausschließlich Trainer/innen eines Kurses Beiträge schreiben. Teilnehmer/innen dürfen im Ankündigungsforum weder eigene Beiträge schreiben noch andere beantworten.

Anleitungen

- [Kurzanleitung: Nachrichtenforum \(Ankündigungen\) nutzen](#) (AMC)
- [Videotutorial: Nachrichtenforum \(Ankündigungen\) nutzen](#) (AMC)
- [Kurzanleitung: Eigene Foren anlegen](#) (AMC)
- [Videotutorial: Eigene Foren anlegen](#) (AMC)
- [Forum nutzen](#) (moodle.org)

Gesamtbewertung

Seit Moodle 3.8 (SS2020) ist nun neben der bisher möglichen Einzelbewertung von Forenbeiträgen auch eine Option zur Gesamtbewertung der Studierenden vorhanden, bei der nicht jeder Beitrag extra bewertet werden muss. Die dazu nötigen Parameter können Sie in den Einstellungen des Forums im Abschnitt „Bewertungen des gesamten Forums“ setzen.

▼ Bewertung des gesamten Forums





Note	?	<div>Typ <div>Punkt</div></div> <div>Maximalpunkte <div>10</div></div>
Bewertungsmethode	?	<div>Einfache direkte Bewertung</div>
Bewertungskategorie	?	<div>Nicht kategorisiert</div>
Bestehensgrenze	?	<div></div>
Standardeinstellung für "Teilnehmer/innen benachrichtigen"	?	<div>Nein</div>

Um Studierende zu bewerten, klicken Sie in der Themenübersicht des Forums links oben auf die Schaltfläche „Nutzer/innen bewerten“

Bewertetes Forum

Neues Thema hinzufügen

Nutzer/innen bewerten

Thema	Begonnen von	Letzter Beitrag ↓	Antworten	Abonnieren
☆ Umfrageergebnisse	 Einstein Alfred 13 Feb 2020	 Einstein Alfred 13 Feb 2020	0	<input checked="" type="checkbox"/>
☆ Zusammenfassung	 Meisinger Eva 13 Feb 2020	 Einstein Alfred 13 Feb 2020	1	<input type="checkbox"/>
☆ Neuigkeiten bei Foren	 Meisinger Eva 13 Feb 2020	 Meisinger Eva 13 Feb 2020	0	<input type="checkbox"/>


Im folgenden Fenster können Sie rechts oben nach Teilnehmer*innen suchen (A) oder mittels der Pfeilsymbole zu anderen Teilnehmer*innen blättern (B). Im linken

Bereich werden alle Beiträge der ausgewählten Person angezeigt. Bei Bedarf können Sie den gesamten Kommunikationsverlauf zum jeweiligen Thema (C) oder bei Antwortbeiträgen auch den Ursprungsbeitrag anzeigen lassen (D). Im rechten Bereich tragen Sie die Gesamtbewertung ein (F). Speichern Sie Ihre Bewertung mittels Schaltfläche „Sichern“.


Demokurs > Bewertetes Forum > **Bewertung**

Die Diskussion begann mit Meisinger Eva. 13. February 2020

Zusammenfassung



[Ursprungsbeitrag anzeigen](#) **D**



Re: Zusammenfassung
von Einstein Alfred - Thursday, 13. February 2020, 12:15


Hier noch ein paar Ergänzungen meinerseits.

[Ergänzungen.docx](#)

[Kommunikation anzeigen](#) **C**

Die Diskussion begann mit Einstein Alfred. 13. February 2020

Umfrageergebnisse



Umfrageergebnisse
von Einstein Alfred - Thursday, 13. February 2020, 12:16


Anbei ein Dokument mit den Ergebnissen unserer kleinen Umfrage.

[Ergebnisse.docx](#)

[Kommunikation anzeigen](#)

Sichern **Schließen**

G 6 von 8 **A** **Q**

 **Einstein Alfred** **B** **<** **>**

Bewertung (Bewertetes Forum)

Bewertung

Die Bewertung, die diese Person für ihre Arbeit erhält:

Systemnachrichten

☐ Ja, Teilnehmer/innen benachrichtigen

☒ Nein

F