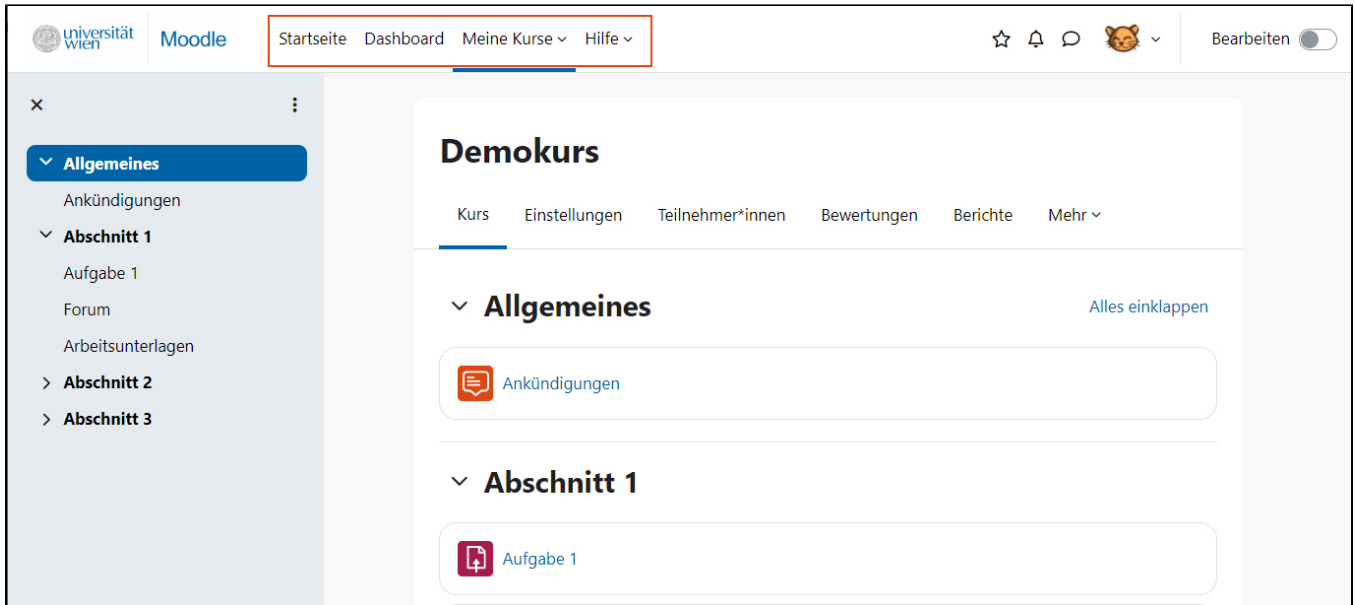


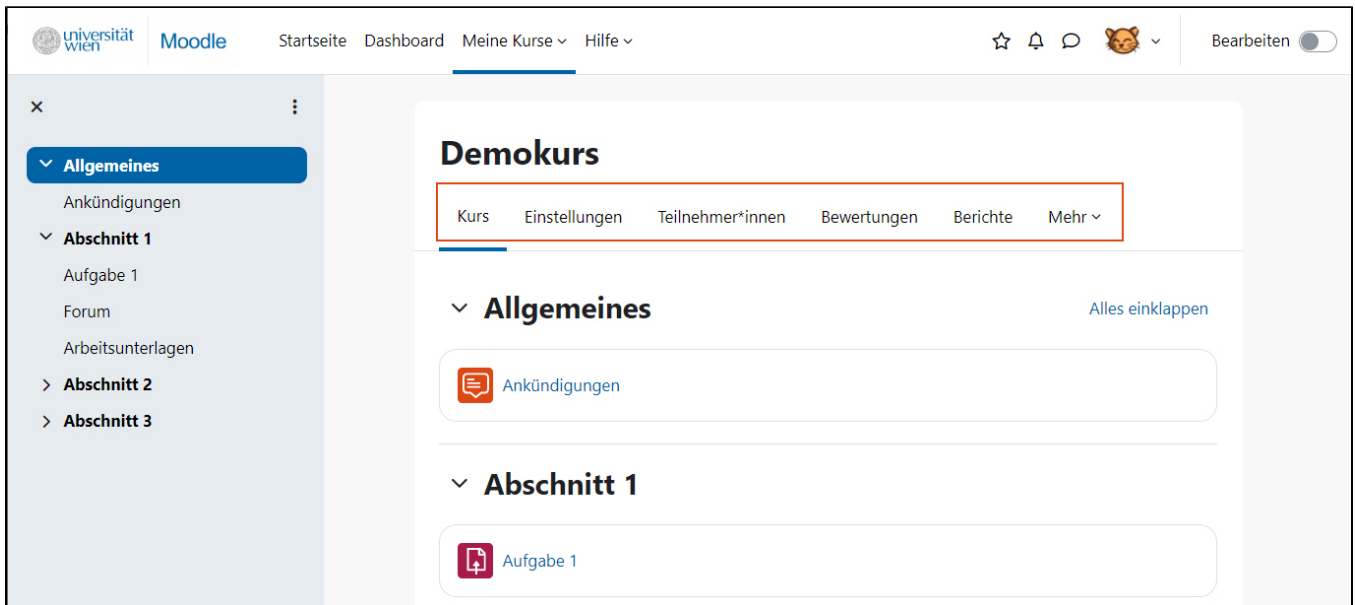
Navigation in Moodle

Gültig für Moodle-Version 4.3

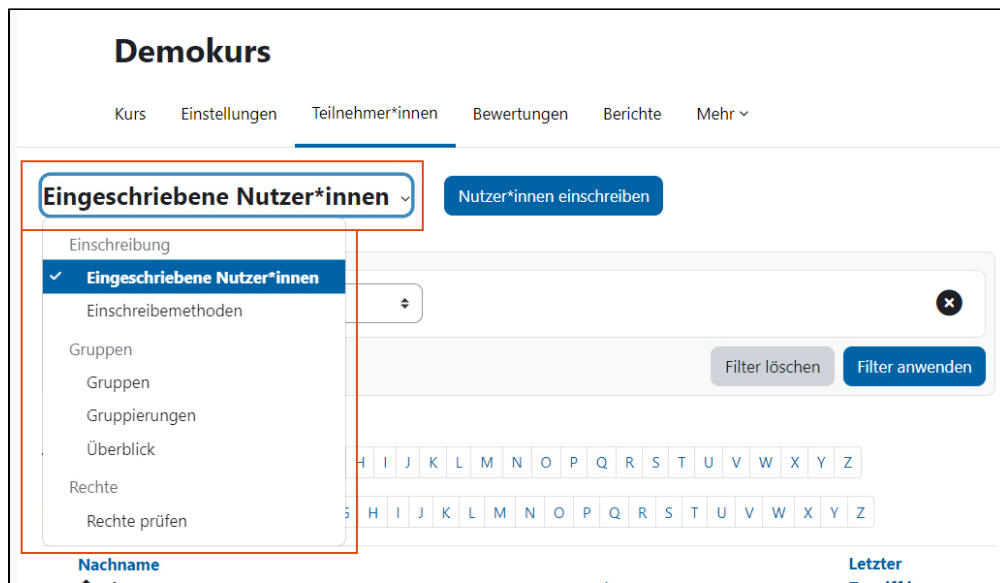
Die **obere Navigationsleiste** in der Kopfzeile von Moodle ist fix und scheint immer auf, egal wo in Moodle man sich befindet. Über sie kann man immer zur Startseite, zum Dashboard oder in die Kursübersicht wechseln (siehe auch [Moodle-Startbereich](#)).



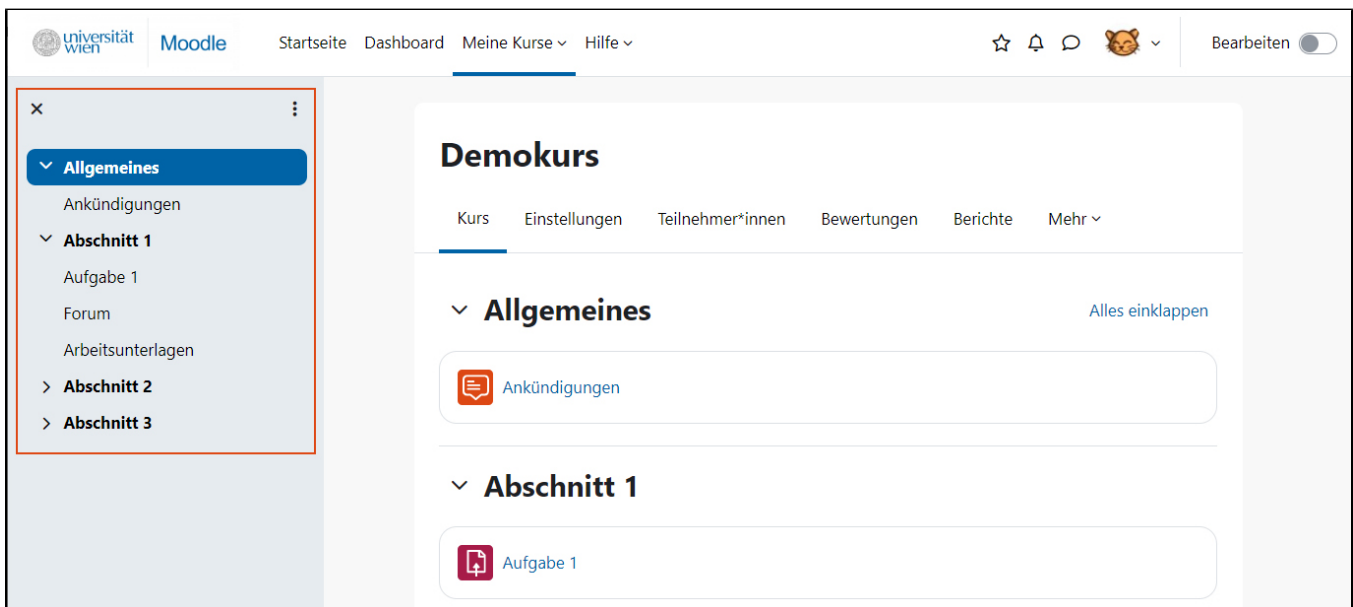
Oben in jedem Kurs und in jeder Aktivität befindet sich ein **Register**. In den ersten fünf Registerblättern finden sich die am häufigsten benötigten Funktionen. Alle weiteren Funktionen sind im Register **Mehr** zu finden.



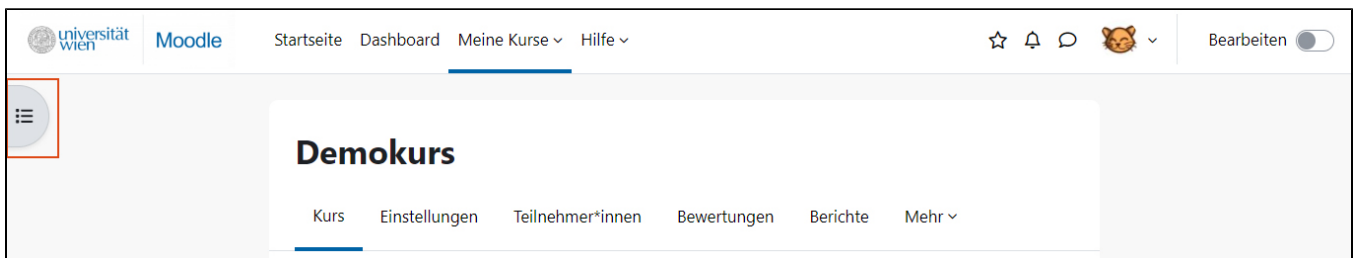
In manchen Registern gibt es Untermenüs. Diese können in der Regel über ein **Drop-down-Menü** links oben im Register aufgerufen werden.



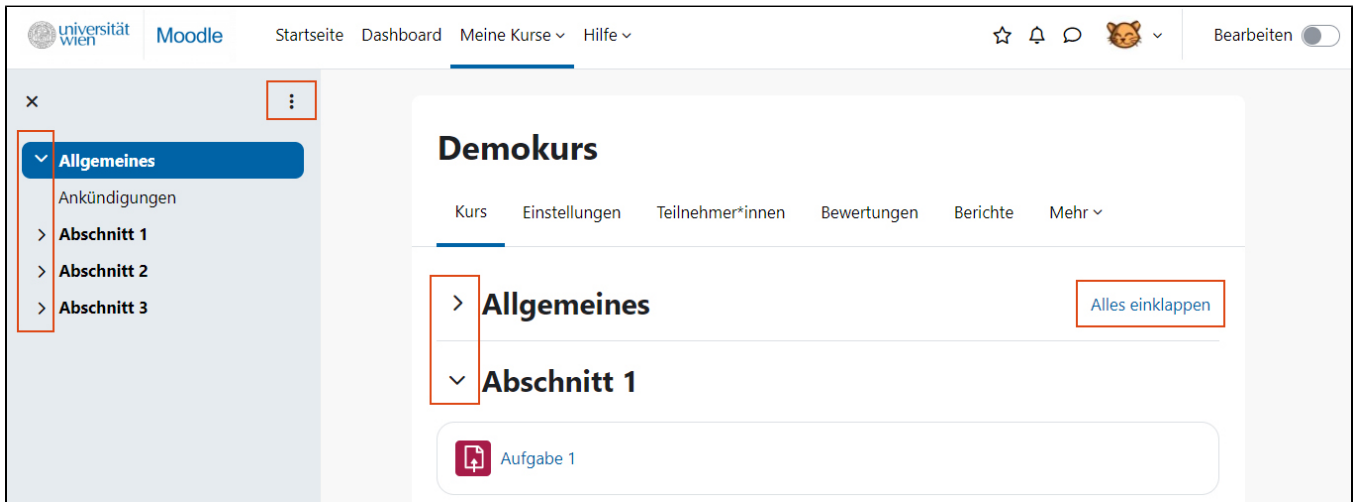
In der linken Spalte des Kurses wird automatisch ein **Kursindex** generiert. Hier können Sie direkt durch Anklicken zu den entsprechenden Abschnitten, Aktivitäten und Materialien wechseln. Über das X-Symbol links oberhalb des Kursindex (*Kursindex schließen*) können Sie den Index einklappen.



Ist der Kursindex eingeclappt, können Sie ihn links oben im Kurs über das Symbol mit den drei Linien (*Kursindex öffnen*) wieder ausklappen.



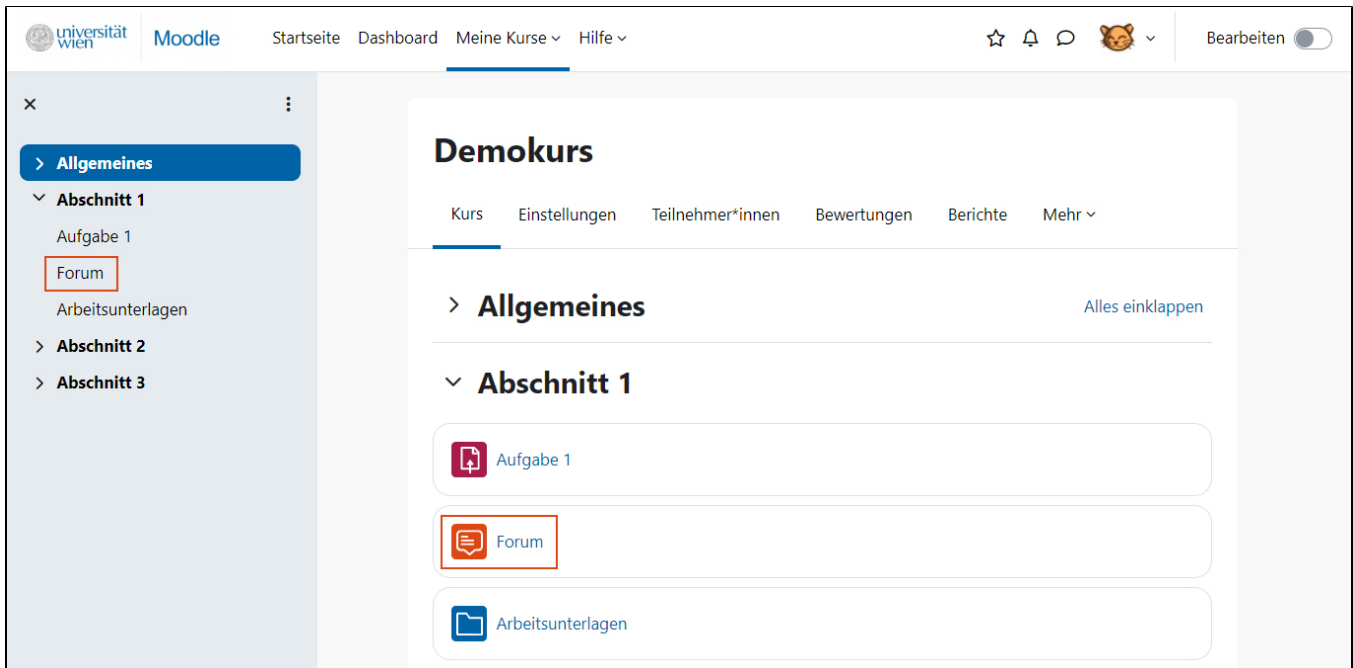
Über die Pfeilsymbole links neben den Abschnittsnamen (*Einklappen* bzw. *Ausklappen*) können Sie sowohl im Kursindex als auch im Hauptbereich des Kurses **Abschnitte ein- und ausklappen**. Im Hauptbereich des Kurses finden Sie rechts oben den Link *Alles einklappen* bzw. *Alles ausklappen*. Damit können Sie alle Abschnitte auf einmal ein- bzw. ausklappen. Im Kursindex können Sie die Abschnitte über das Optionen-Menü (drei Punkte) rechts oben alle auf einmal ein- bzw. ausklappen.



Hinweis

Das Auf- bzw. Einklappen von Abschnitten wird **nicht** zwischen Kursseite und Kursindex **synchronisiert**. Sie können daher z.B. einen bestimmten Abschnitt im Kursindex aufgeklappt haben, auf der Kursseite aber eingeklappt.

Um auf eine **Aktivität** oder ein **Material zuzugreifen**, klicken Sie entweder im Index oder im Hauptbereich des Kurses auf den jeweiligen Namen bzw. auf das Symbol.



Innerhalb von Aktivitäten (und anderen Funktionsbereichen des Kurses) finden Sie einen **Navigationspfad**, über den Sie zu den übergeordneten Kursbereichen zurücknavigieren können. Unten in Aktivitäten besteht die Möglichkeit, direkt **zum vorigen oder zum nächsten Kurselement** (Aktivität oder Material) zu blättern. Klicken Sie dazu auf den links bzw. rechts unten angezeigten Namen dieser Elemente. Über das **Drop-down-Menü** in der Mitte können Sie direkt aus einer Aktivität heraus alle Aktivitäten und Materialien des Kurses ansteuern.

Demokurs / Abschnitt 1 / Forum



Forum

Forum

Einstellungen

Erweiterte Bewertung

Abonnements

Mehr ▾



Foren durchsuchen



Neues Thema hinzufügen

Forum abonnieren

Keine Themen im Forum

◀ Aufgabe 1

Direkt zu:



Direkt zu:

Ankündigungen

Aufgabe 1

Arbeitsunterlagen

Arbeitsunterlagen ▶